

تحفيظ الشرقية

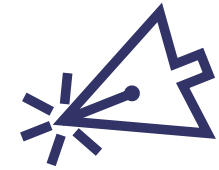
منذ ١٣٨٨ هـ

الدليل الإرشادي
لاستخدام الهوية

-الهوية الرئيسية (رجال)-

إصدار 1.5 | جمادى الآخر 1445 هـ





لماذا أحتاج إلى استخدام هذا الدليل ؟

هذا الدليل سيساعدك على التعامل مع الهوية الجديدة للجمعية، وستجد فيه العديد من الإرشادات المهمة في طريقة استخدامها في التصاميم والإعلانات وغيرها ، وضعنا لك فيه نماذج لتطبيقات يمكنك استخدامها بشكل جاهز ، كل ما عليك فقط هو تنزيل الملف واستخدام العناصر الموجودة فيه.



للوصول السريع

0٠ عامًا من العطاء 0

- ٦ الشعار الرئيسي
- ٧ الشعارات الفرعية
- ٨ استخدامات شعار الفروع
- ٩ المساحة الآمنة للشعار
- ١٠ بنية الشعار
- ١١ الاستخدامات الخاطئة للشعار
- ١٢ استخدام الشعار على الخلفيات الملونة
- ١٣ أبعاد الشعار
- ١٤ ألوان الهوية
- ١٥ منظومة الألوان في الهوية
- ١٦ الخط المستخدم في الهوية
- ١٧ أنماط الهوية

- ١٨ الاستخدام الصحيح والخاطئ لأنماط الهوية
- ١٩ نماذج عناصر الهوية الأخرى
- ٢٠ أيقونات الهوية
- ٢١ الاستخدام الصحيح والخاطئ للأيقونات
- ٢٢ الصور
- ٢٣ قياسات القوالب (ستوري)
- ٢٤ قياسات القوالب (مربع)
- ٢٥ قياسات القوالب (إعلان)
- ٢٦ شعار التميز المؤسسي
- ٢٧ تعليمات إنتاج مقاطع الفيديو**
- ٢٨ استخدام شعار الفرع
- ٢٩ إضافة شعارات الداعمين
- ٣٠ إضافة نصوص للفيديو

للوصول السريع

خلفيات العروض التقديمية ٤٤

خلفيات A4 45

نماذج شهادات ٤٦

لوحة الشارع ٤٧

نماذج بنرات ٤٨

بطاقة موظف ٤٩

قالب الصور ٥٠

تعليمات عامة ٥١

تعليمات عامة عند استخدام الدليل ٥٢

معايير مراجعة واعتماد التصميم ٥٣

شكراً لك ٥٤

إضافة نصوص للفيديو ٣١

إضافة نصوص للفيديو ٣٢

إضافة نصوص للفيديو ٣٣

الشعار الرئيسي متحرك ٣٤

تطبيقات الهوية ٣٥

نماذج لتصميم الإعلانات ٣٦ 

نماذج لتصميم تقارير الحلقات ٣٧ 

قالب بوربوينت لتقارير الداعمين ٣٨ 

قالب بوربوينت عام ٣٩ 

خلفيات لمواقع التواصل الاجتماعي ٤٠

ملف، ورق رسمي، أظرف، بطاقة أعمال ٤١

نموذج إعلان وظيفة ٤٢ 

نموذج صورة المشروع في المتجر ٤٣



٥٠ عامًا من العطاء

الشعار الرئيسي

تحفيظ الشرقية

منذ ١٣٨٨ هـ

اضغط هنا لتنزيل ملف الشعار



الشعارات الفرعية

فرع غرب
الدمام | تحفيظ
الشرقيّة

منذ ١٣٨٨ هـ



نموذج عرضي

تحفيظ
الشرقيّة

منذ ١٣٨٨ هـ فرع غرب الدمام



نموذج طولي

اضغط هنا لتنزيل شعار الفرع الخاص بكم



استخدامات شعار الفروع



يستخدم هذا النموذج -عند الحاجة- في:
- إعلانات وسائل التواصل الاجتماعي



يستخدم هذا النموذج في:
- وجود شراكة بين الفرع وجهة أخرى
- التصاميم المطبوعة الرسمية
- اللوحة الخارجية

المساحة الآمنة للشعار



احرص على ترك مسافة آمنة حول الشعار بمقدار نقطتي حرف التاء،
وذلك ليأخذ الشعار مساحته الخاصة واستقلاله

تحفيظ
الشرقيّة

منذ ١٣٨٨ هـ فرع شرق الدمام

تحفيظ
الشرقيّة

منذ ١٣٨٨ هـ

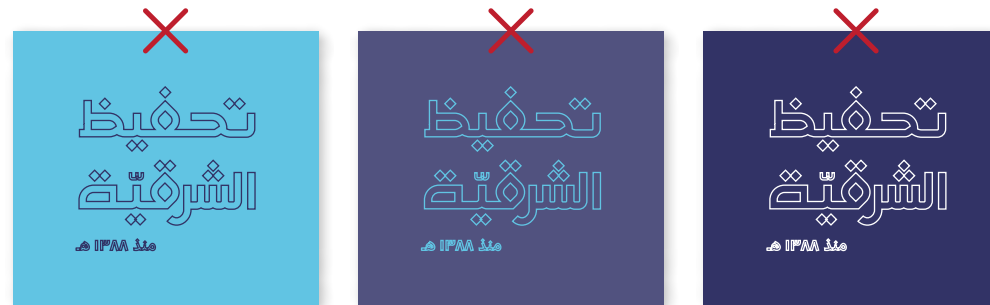
لا تقم بتغيير المسافة قبل وبعد الخط الفاصل بين الشعار الرئيسي واسم الفرع
أو بين الشعار الرئيسي والمستطيل الخاص باسم الفرع

الاستخدامات الخاطئة للشعار



لا تُزل الفراغ في حرفي الفاء والقاف

حافظ على تباين الألوان

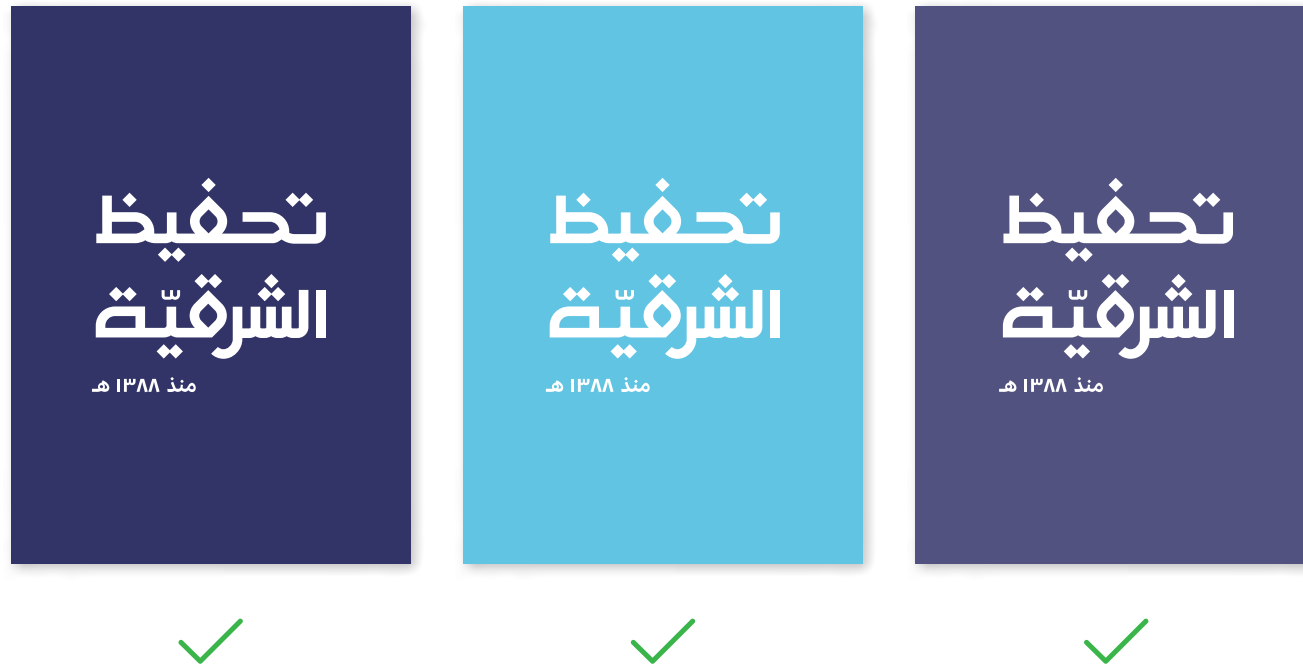


لا تحول الشعار إلى حدود خارجية

لا تقم بإجراء أي تعديل على أساس الشعار و منظومة الألوان



استخدام الشعار على الخلفيات الملونة







أبعاد الشعار



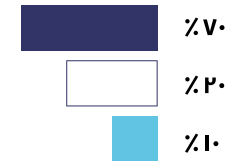
لا تقم بإجراء أي تعديل على أبعاد الشعار



ألوان الهوية

			
#ffffff	#544f7d	#60c4e4	#323366
R: 255 G: 255 B: 255	R: 84 G: 79 B: 125	R: 96 G: 196 B: 228	R: 50 G: 51 B: 102
C: 0% M: 0% Y: 0% K: 0%	C: 75% M: 70% Y: 22% K: 15%	C: 60% M: 0% Y: 9% K: 0%	C: 94% M: 87% Y: 28% K: 19%

منظومة الألوان في الهوية



حافظ على استخدام اللون  بنسبة ١٠٪ في التصميم

الخط المستخدم في الهوية

أ ب ت ث ج ح خ د
ذ ر ز س ش ص ض
ط ظ ع غ ف ق ك ل
م ن ه و ي

BLACK

BOLD

PLAIN

LIGHT

خط بهيج

Bahij the Sans Arabic

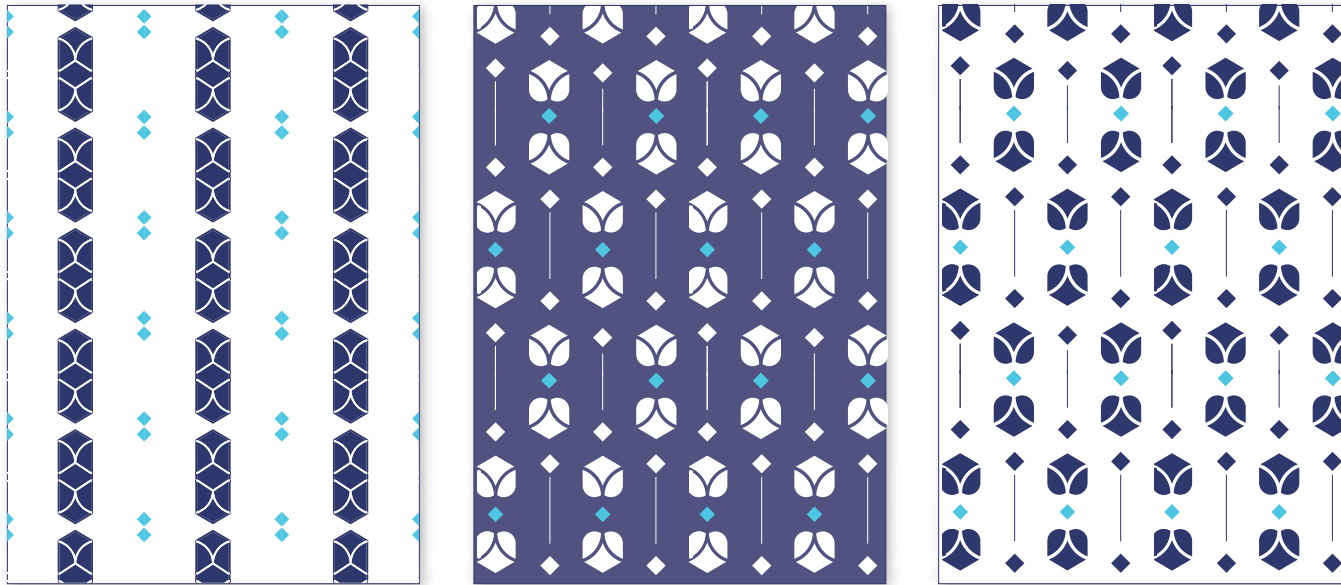
اضغط هنا لتنزيل ملف الخطوط

طريقة تنزيل الخط على mac

طريقة تنزيل الخط على Windows



لا تقم باستخدام أي خط آخر مختلف عن الخط المعتمد

أنماط الهوية



اضغط هنا لتنزيل ملف الأنماط

الاستخدام الصحيح والخاطئ لأنماط الهوية



حافظ على أبعاد النمط و لا تكثر من وضعه في أرجاء التصميم
و حافظ على تناسق الألوان




نماذج عناصر الهوية الأخرى




اضغط هنا لتنزيل ملف العناصر

أيقونات الهوية

النمط الأول



النمط الثاني



اضغط هنا لتنزيل الملف

لا تقم بإجراء أي تعديل على الأيقونات
عند تصغير/ تكبير حجم الأيقونات قم بتكبير جميع أيقونات التصميم بنفس النسبة

الاستخدام الصحيح والخاطئ للأيقونات

					يمكنك تنسيق الأيقونات حسب حاجة التصميم وهدفه
					استخدم الأيقونات كما هي دون تغيير في بنيتها
					عند تكبير / تصغير حجم الأيقونات لا تغير حجم أيقونة دون البقية، حافظ على حجم واحد للجميع
					لا تستخدم نمطي الأيقونات معاً
					لا تقم بوصل الفراغات في حدود الأيقونات، ودعها كما هي
					لا تستخدم أيقونات ذات نمط مختلف عن أيقونات الدليل

* عند الحاجة لأيقونة غير متوفرة في الدليل، تفضل بطلبها من قسم التصميم

الصور



اضغط هنا لتنزيل الملف

قمنا بتوفير مجموعة من الصور بجودة عالية، بخلفية وبدون خلفية.
في حال احتجت لصور أخرى: احرص على استخدام صور ذات حقوق مُشاعة
يمكنك الاستفادة من المواقع: **unsplash** , **pixabay** , **pexels**

[عودة للفهرس](#)

قياسات القوالب (ستوري)



نموذج الشعار A

1080 px * 1920 px
مقاس شاشة الجوال / ستوري

الهامش من كل اتجاه = 80 px
مقاس الشعار = 180 px * 176.7 px

نموذج الشعار B

1080 px * 1920 px
مقاس شاشة الجوال / ستوري

الهامش من كل اتجاه = 80 px
مقاس الشعار = 266 px * 105.2 px

اضغط هنا لتنزيل ملف القوالب

عند تصميمك بقياس شاشة الجوال التزم بالقياسات والقواعد المكتوبة

قياسات القوالب (مربع)



نموذج الشعار A

1080 px * 1080 px
مقاس مربع

الهامش من كل اتجاه = 40 px
مقاس الشعار = 188 px * 184.6 px

نموذج الشعار B

1080 px * 1080 px
مقاس مربع

الهامش من كل اتجاه = 40 px
مقاس الشعار = 313 px * 123.8 px

اضغط هنا لتنزيل ملف القوالب

عند تصميمك بقياس مربع التزم بالقياسات والقواعد المكتوبة

قياسات القوالب (إعلان)



نموذج الشعار A

762 px * 1080 px

مقاس إعلان

الهامش من كل اتجاه = 40 px

مقاس الشعار = 160 px * 157.1 px

نموذج الشعار B

762 px * 1080 px

مقاس إعلان

الهامش من كل اتجاه = 40 px

مقاس الشعار = 250 px * 98.9 px

اضغط هنا لتنزيل ملف القوالب

عند تصميمك بهذا المقاس التزم بالقياسات والقواعد المكتوبة

شعار التميز المؤسسي

التميز
المؤسسي

التميز المؤسسي

اضغط هنا لتنزيل الملف

يستخدم الشعار في التصميم الداخلية فقط.



تعليمات إنتاج مقاطع الفيديو

التزام بقياس 1080 * 1920 px عند إنتاج مقاطع الفيديو (بالطول أو بالعرض).

التزم باستخدام خط الهوية المعتمد عند إضافة النصوص للمقاطع.

التزم بالتعليمات الموضحة في الصفحات التالية.


استخدام شعار الفرع

تحفيظ
الشرقية
الفرع غرب الدمام منذ ١٣٨٨ هـ

تحفيظ
الشرقية
الفرع غرب الدمام منذ ١٣٨٨ هـ

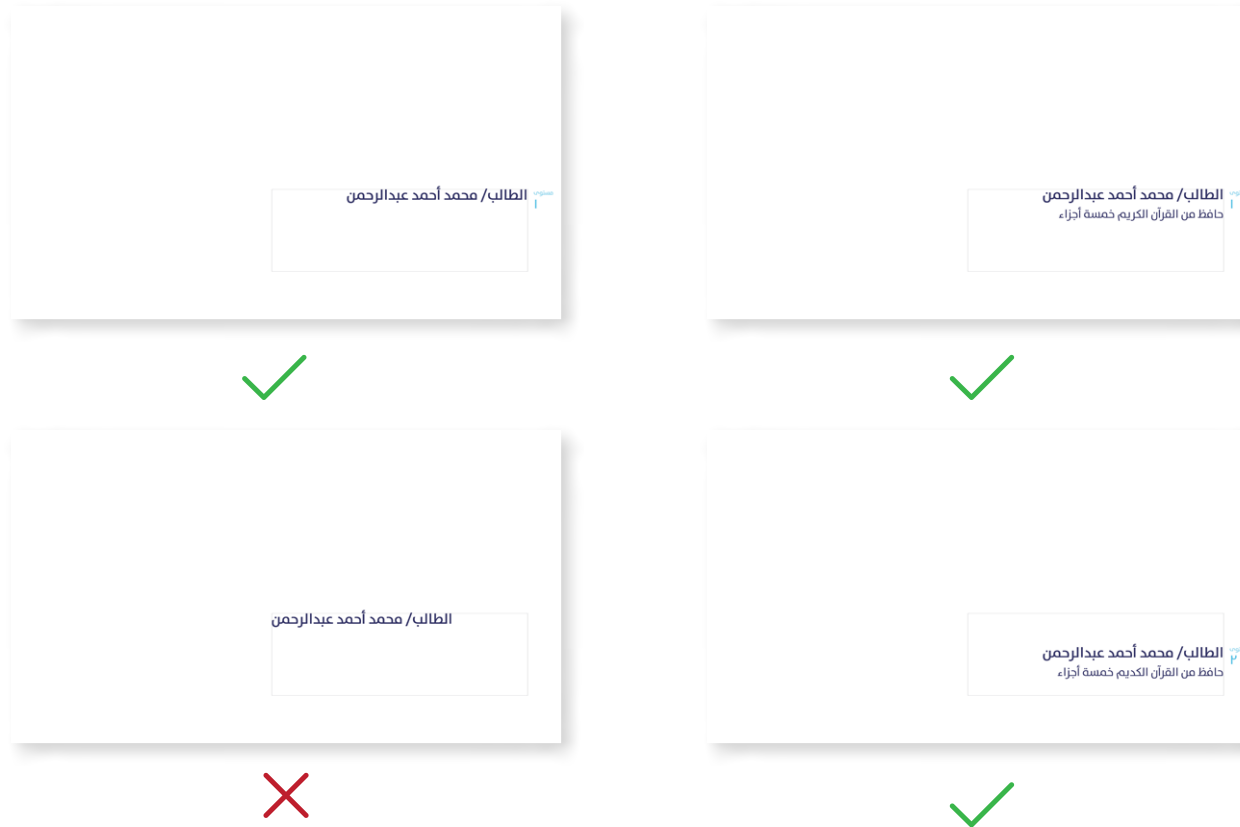
في بداية الفيديو استخدم شعار الفرع بالشكل الموضح.

إضافة شعارات الداعمين



أضف شعار الفرع وشعار الداعم على الفيديو بالشكل الموضح في الصورة.

إضافة نصوص للفيديو



عند إضافة نصوص للفيديو، راعِ إضافة النصوص بطريقة صحيحة

إضافة نصوص للفيديو



عند إضافة نصوص للفيديو، راعِ إضافة النصوص بطريقة صحيحة



إضافة نصوص للفيديو



عند إضافة نصوص للفيديو، راعِ إضافة النصوص بطريقة صحيحة



إضافة نصوص للفيديو



عند إضافة نصوص للفيديو، راعِ إضافة النصوص بطريقة صحيحة



الشعار الرئيسي متحرك

تحفيظ
الشرقية
منذ ١٣٨٨ هـ

اضغط هنا لتنزيل ملف الشعار

في ختام الفيديو أضف الشعار الرئيسي المتحرك.



تطبيقات الهوية

قمنا بتجهيز و تصميم عدد من التطبيقات
التي قد تحتاجها ، كل ما عليك هو تحميل
الملف و استخدامه.

نماذج لتصميم الإعلانات

شعار المجمع

بدء الحلقات

يسر إدارة مجمع الإعلان عن

حلقة الكبار

حلقة التحفيظ

حلقة التلقين

سجل الآن

0505055050

شعار المجمع

بدء الحلقات

يسر حلقات جامع عباد الرحمن الإعلان عن

سجل في

حلقات التحفيظ

حلقات التجويد

0555555555 @qer_org

شعار المجمع

بدء الحلقات

يسر حلقات جامع عباد الرحمن الإعلان عن

سجل في

حلقات التحفيظ

0555555555 @qer_org

اضغط هنا لتنزيل ملف الإعلان

[عودة للفهرس](#)

نماذج لتصميم تقارير الحلقات



اضغط هنا لتنزيل ملف التقارير

قالب بوربوينت لتقارير الداعمين

(عدة صفحات)

معلمة	208	عدد المعلمات	مشروع	208	عدد المشاريع
وجه	208	عدد الأوجه المحفوظة	فصل	208	عدد الفصول الدراسية
خاتمة	208	عدد الخاتيمات	دارسة	208	عدد الدارسات

ثمرات
دعمكم

فضلاً قم بتنزيل الملف في جهازك ثم استخدمه

اضغط هنا لتنزيل ملف القالب

قالب بوربوينت عام

(عدة صفحات ونماذج)

نموذج قالب بأوربوينت

منسق وقابل للتعديل بعدة تصاميم

فضلاً قم بتنزيل الملف في جهازك ثم استخدمه

اضغط هنا لتنزيل ملف القالب

[عودة للفهرس](#)

خلفيات لمواقع التواصل الاجتماعي



اضغط هنا لتنزيل الملف

[عودة للفهرس](#)

ملف، ورق رسمي، أظرف، بطاقة أعمال

اضغط هنا لتنزيل نموذج الملف

اضغط هنا لتنزيل نموذج الورق الرسمي

اضغط هنا لتنزيل نموذج بطاقة الأعمال

تحفيظ
الشرقية

منذ ١٣٨٨ هـ

اضغط هنا لتنزيل نماذج
أظرف بثلاث مقاسات

الموقع الإلكتروني
0532854749
@qer_org

الدمام - ص.ب. : 4746 الرمز البريدي 31412
حي الفيصلية (مجمع الفرسان)
هاتف : 0138113556 - فاكس : 0138229365

رقم الترخيص 3000
0532854749
X QR Code @qer_org

تحفيظ
الشرقية

الجمعية الخيرية لتحفيظ القرآن
الكريم بالمنطقة الشرقية

نموذج إعلان وظيفة



فرصة وظيفية

مدير مراكز القارئ الصغير

المهارات والخبرات المطلوبة:

- شهادة بكالوريوس
- خبرة في إدارة المشاريع
- خبرة في مجال التربية و الطفولة
- خلفية سابقة في تعليم القرآن الكريم
- القدرة على إدارة فرق العمل



التقديم
عبر الرابط



أربع ساعات
دوام مسائي



الدمام

0532854749
رقم التسجيل 3090

التميز
المؤسسة

توظيف
الشرقية

منذ ١٣٨٨ هـ

اضغط هنا لتنزيل ملف الإعلان


[عودة للفهرس](#)

نموذج صورة المشروع في المتجر



اضغط هنا لتنزيل القالب

خلفيات العروض التقديمية



اضغط هنا لتنزيل ملف الخلفيات

[عودة للفهرس](#)

خلفيات A4



اضغط هنا لتنزيل خلفيات التقارير

[عودة للفهرس](#)

نماذج شهادات



اضغط هنا لتنزيل نماذج الشهادات

[عودة للفهرس](#)

لوحة الشارع



اضغط هنا لتنزيل لوحة الشارع

نماذج بنرات



اضغط هنا لتنزيل ملف البنرات

[عودة للفهرس](#)

بطاقة موظف



اضغط هنا لتنزيل نموذج بطاقة موظف

قالب الصور



اضغط هنا لتنزيل قوالب الصور



تعليمات عامة

نسعى لبناء رؤية بصرية قوية، ومتكاملة،
فكُن مساهماً معنا في بنائها.

تعليمات عامة عند استخدام الدليل

- ♦ احرص على استخدام العناصر بأبعادها الصحيحة.
- ♦ لا تنسَ تثبيت الخط على جهازك، لتتمكن من استخدام الهوية بشكل صحيح.
- ♦ لا تَحَف من المساحات الفارغة والبيضاء في التصميم، وجودها يعطي التصميم بساطة ووضوحًا.
- ♦ قبل نشر التصميم، نرجو منك إرساله على البريد الخاص بنا لاعتماده.
- ♦ قبل إرسال البريد راجع قائمة العناصر التي يجب توافرها في التصميم، **تجدها في الصفحة التالية.**
- ♦ عندما تواجه أي مشكلة لا تتردد بطلب المساعدة.

معايير مراجعة واعتماد التصميم



الشعار

تأكد من استخدام شعار الجمعية الصحيح مع إضافة الفرع بشكل صحيح.

تحفيظ
الشرقية
منذ ١٣٨٨ هـ

تحفيظ
الشرقية
منذ ١٣٨٨ هـ
فرع
الخبر

الألوان

تأكد من استخدام الألوان المذكورة في الهوية فقط.



الخط

تأكد من استخدام الخط الصحيح، المذكور في الدليل الإرشادي.

خط بهيج
Bahij the Sans Arabic

الأيقونات

تأكد من استخدام الأيقونات الخاصة بالهوية بأحجام موحدة، وعدم الجمع بين النمطين.

العناصر والأنماط

تأكد من استخدام العناصر بشكل متوازن دون إفراط، وبأبعاد صحيحة.

المساحات البيضاء

تأكد من وجود مساحات فارغة في التصميم، ووجود هوامش للتصميم.



شكراً لك

لا تتردد بطلب المساعدة والاستفسار
عمّا يُشكّل عليك.

نسعد بتواصلك معنا على البريد:
de.mkt@quran-er.org.sa

تحفيظ الشرقية

منذ ١٣٨٨ هـ

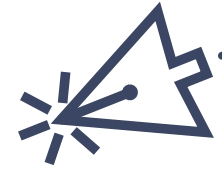
الدليل الإرشادي
لاستخدام الهوية

-الهوية الرئيسية (نسائية)-

إصدار 1.4 | جمادى الآخر 1445 هـ



لماذا أحتاج إلى استخدام هذا الدليل؟



هذا الدليل سيساعدك على التعامل مع الهوية الجديدة للجمعية، وستجد فيه العديد من الإرشادات المهمة في طريقة استخدامها في التصاميم والإعلانات وغيرها، وضعنا لك فيه نماذج لتطبيقات يمكنك استخدامها بشكل جاهز، كل ما عليك فقط هو تنزيل الملف واستخدام العناصر الموجودة فيه.






للوصول السريع

0٠ عامًا من العطاء 0

- ١ الشعار الرئيسي
- ٨ استخدامات شعار الفروع
- ٩ المساحة الآمنة للشعار
- ١٠ بنية الشعار
- ١١ الاستخدامات الخاطئة للشعار
- ١٢ استخدام الشعار على الخلفيات الملونة
- ١٣ أبعاد الشعار
- ١٤ ألوان الهوية
- ١٥ منظومة الألوان في الهوية

- ١٦ الخط المستخدم في الهوية
- ١٧ أنماط الهوية
- ١٨ الاستخدام الصحيح والخاطئ لأنماط الهوية
- ١٩ نماذج عناصر الهوية الأخرى
- ٢٠ أيقونات الهوية
- ٢١ الاستخدام الصحيح والخاطئ للأيقونات
- ٢٢ الصور
- ٢٣ قياسات القوالب (ستوري)
- ٢٤ قياسات القوالب (مربع)
- ٢٥ قياسات القوالب (إعلان)

للوصول السريع

٢٦.....	تعليمات إنتاج مقاطع الفيديو
٢٧.....	شعار التميز المؤسسي
٢٨.....	تطبيقات الهوية
٢٩.....	نماذج لتصميم الإعلانات 
٣٠.....	خلفيات لمواقع التواصل الاجتماعي
٣١.....	ملف، ورق رسمي، أظرف، بطاقة أعمال
٣٢.....	خلفيات العروض التقديمية
٣٣.....	قالب بوربوينت 
٣٤.....	خلفيات A4
٣٥.....	قالب بوربوينت تقارير الداعمين 
٣٦.....	نماذج شهادات

٣٧.....	لوحة الشارع
٣٨.....	نموذج بنر
٣٩.....	نموذج لوحة فصل
٤٠.....	بطاقة موظفة
٤١.....	نموذج صورة المشروع في المتجر
٤٢.....	تعليمات عامة
٤٣.....	تعليمات عامة عند استخدام الدليل
٤٤.....	معايير مراجعة واعتماد التصميم
٤٥.....	شكراً لك



٥٠ عامًا من العطاء

الشعار الرئيسي

تحفيظ الشرقية

منذ ١٣٨٨ هـ

اضغط هنا لتنزيل ملف الشعار



الخط المستخدم في الهوية

إدارة الإشراف
النسائي
بالدمام

تحفيظ
الشرقيّة

منذ ١٣٨٨ هـ



نموذج شعار عرضي

تحفيظ
الشرقيّة

منذ ١٣٨٨ هـ

إدارة الإشراف
النسائي بالدمام



نموذج شعار طولي

اضغط هنا لتنزيل شعار الإدارة الخاص بكم

استخدامات شعار الفروع

إدارة الإشراف
النسائي
بالدمام

تحفيظ
الشرقيّة

منذ ١٣٨٨ هـ

تحفيظ
الشرقيّة

منذ ١٣٨٨ هـ

إدارة الإشراف
النسائي بالدمام

يستخدم هذا النموذج -عند الحاجة- في:

- إعلانات وسائل التواصل الاجتماعي

يستخدم هذا النموذج في:

- وجود شراكة بين الإدارة وجهة أخرى
- التصاميم المطبوعة الرسمية
- اللوحة الخارجية

المساحة الآمنة للشعار



احرص على ترك مسافة آمنة حول الشعار بمقدار نقطتي حرف التاء، وذلك ليأخذ الشعار مساحته الخاصة واستقلاله

بنية الشعار




لا تقم بتغيير المسافة قبل وبعد الخط الفاصل بين الشعار الرئيسي واسم الإدارة
أو بين الشعار الرئيسي والمستطيل الخاص باسم الإدارة

الاستخدامات الخاطئة للشعار



لا تُزل الفراغ في حرفي الفاء والقاف



حافظ على تباين الألوان

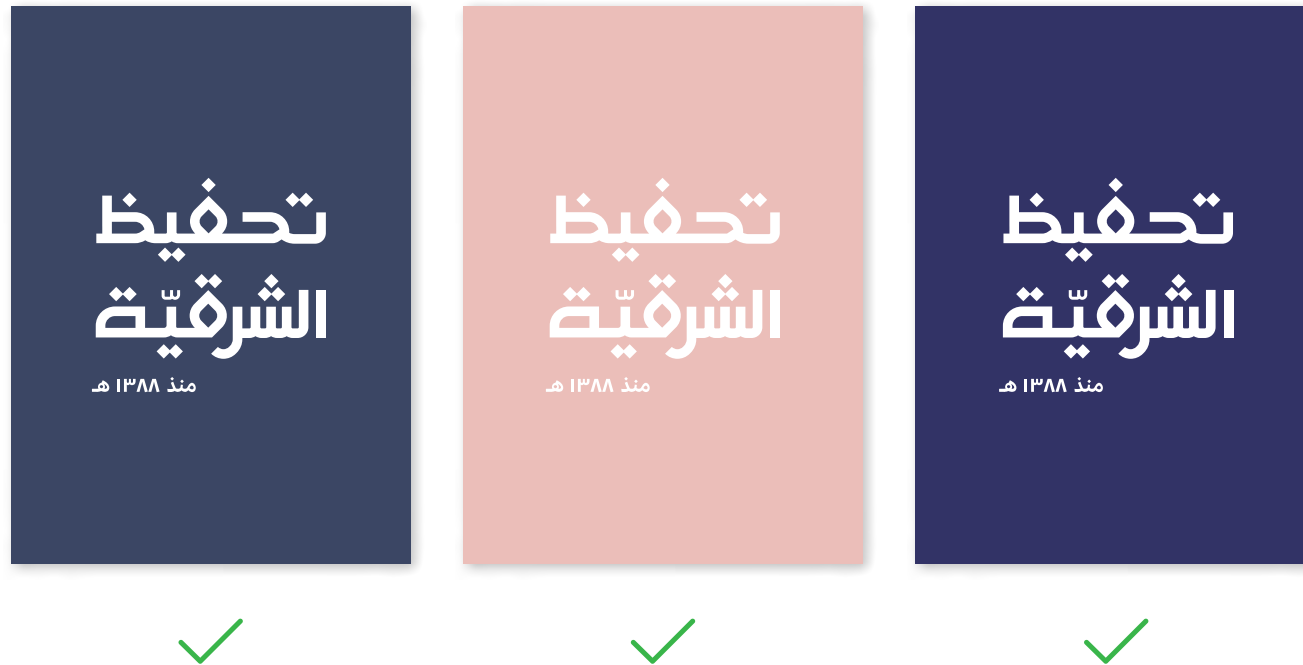


لا تحول الشعار إلى حدود خارجية

لا تقم بإجراء أي تعديل على أساس الشعار و منظومة الألوان



استخدام الشعار على الخلفيات الملونة








أبعاد الشعار



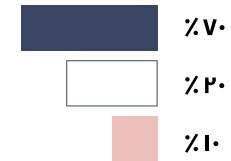
لا تقم بإجراء أي تعديل على أبعاد الشعار



ألوان الهوية

				
#ffffff	#323366	#EBBEB9	#3B4664	#f2f2f2
R: 255 G: 255 B: 255	R: 50 G: 51 B: 102	R: 235 G: 190 B: 185	R: 59 G: 70 B: 100	R: 242 G: 242 B: 242
C: 0% M: 0% Y: 0% K: 0%	C: 94% M: 87% Y: 28% K: 19%	C: 7% M: 32% Y: 23% K: 0%	C: 83% M: 69% Y: 37% K: 27%	C: 4% M: 2% Y: 2% K: 0%

منظومة الألوان في الهوية



حافظ على استخدام اللون  بنسبة ١٠٪ في الشعار

الخط المستخدم في الهوية

أ ب ت ث ج ح خ د
ذ ر ز س ش ص ض
ط ظ ع غ ف ق ك ل
م ن ه و ي

BLACK

BOLD

PLAIN

LIGHT

خط بهيج

Bahij the Sans Arabic


اضغط هنا لتنزيل ملف الخطوط

طريقة تنزيل الخط على mac

طريقة تنزيل الخط على Windows


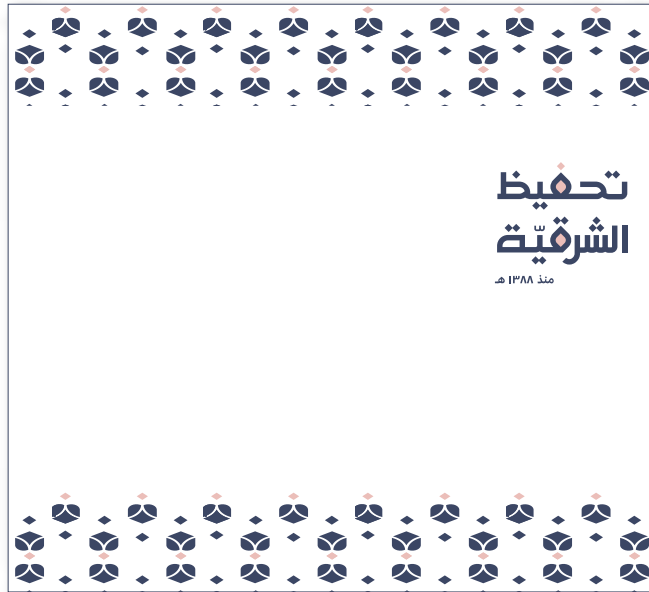
لا تقم باستخدام أي خط آخر مختلف عن الخط المعتمد

أنماط الهوية



اضغط هنا لتنزيل ملف الأنماط

الاستخدام الصحيح والخاطئ لأنماط الهوية



حافظ على أبعاد النمط و لا تكثر من وضعه في أرجاء التصميم
و حافظ على تناسق الألوان



نماذج عناصر الهوية الأخرى



اضغط هنا لتنزيل ملف العناصر

أيقونات الهوية

النمط الأول



النمط الثاني



اضغط هنا لتنزيل الملف

لا تقم بإجراء أي تعديل على الأيقونات
عند تصغير/ تكبير حجم الأيقونات قم بتكبير جميع أيقونات التصميم بنفس النسبة

الاستخدام الصحيح والخاطئ للأيقونات

					يمكنك تنسيق الأيقونات حسب حاجة التصميم وهدفه
					استخدم الأيقونات كما هي دون تغيير في بنيتها
					عند تكبير / تصغير حجم الأيقونات لا تغير حجم أيقونة دون البقية، حافظ على حجم واحد للجميع
					لا تستخدم نمطي الأيقونات معًا
					لا تقم بوصل الفراغات في حدود الأيقونات، ودعها كما هي
					لا تستخدم أيقونات ذات نمط مختلف عن أيقونات الدليل

* عند الحاجة لأيقونة غير متوفرة في الدليل، تفضل بطلبها من قسم التصميم

الصور



اضغط هنا لتنزيل الملف

قمنا بتوفير مجموعة من الصور بجودة عالية، بخلفية وبدون خلفية.
في حال احتجت لصور أخرى: احرص على استخدام صور ذات حقوق مُشاعة
يمكنك الاستفادة من المواقع: **unsplash** , **pixabay** , **pexels**

[عودة للفهرس](#)

قياسات القوالب (ستوري)



نموذج الشعار B



نموذج الشعار A

نموذج الشعار A

1080 px * 1920 px
مقاس شاشة الجوال / ستوري

80 px = الهامش من كل اتجاه
180 px * 245.8 px = مقاس الشعار

نموذج الشعار B

1080 px * 1920 px
مقاس شاشة الجوال / ستوري

80 px = الهامش من كل اتجاه
358 px * 136.4 px = مقاس الشعار

اضغط هنا لتنزيل الملف




عند تصميمك بقياس شاشة الجوال التزم بالقياسات والقواعد المكتوبة

قياسات القوالب (مربع)



نموذج الشعار B



نموذج الشعار A

نموذج الشعار A

1080 px * 1080 px
مقاس مربع

الهامش من كل اتجاه = 40 px
مقاس الشعار = 150 px * 204.8 px

نموذج الشعار B

1080 px * 1080 px
مقاس مربع

الهامش من كل اتجاه = 40 px
مقاس الشعار = 302 px * 113 px

اضغط هنا لتنزيل الملف



عند تصميمك بقياس مربع التزم بالقياسات والقواعد المكتوبة



قياسات القوالب (إعلان)



نموذج الشعار A

762 px * 1080 px
مقاس إعلان

الهامش من كل اتجاه = 40 px
مقاس الشعار = 114 px * 155.6 px

نموذج الشعار B

762 px * 1080 px
مقاس إعلان

الهامش من كل اتجاه = 40 px
مقاس الشعار = 225 px * 85.7 px

اضغط هنا لتنزيل الملف



عند تصميمك التزم بالقياسات والقواعد المكتوبة



تعليمات إنتاج مقاطع الفيديو

التزام بقياس 1080 * 1920 px عند إنتاج مقاطع الفيديو (بالطول أو بالعرض).

التزم باستخدام خط الهوية المعتمد عند إضافة النصوص للمقاطع.

أضف الشعار في الزاوية العلوية يمين المقطع بحجم 110 * 100.69 px.

شعار التميز المؤسسي

التميز
المؤسسي

التميز المؤسسي

اضغط هنا لتنزيل الملف

يستخدم الشعار في التصميم الداخلية فقط.

[عودة للفهرس](#)



تطبيقات الهوية

قمنا بتجهيز و تصميم عدد من التطبيقات
التي قد تحتاجها ، كل ما عليك هو تحميل
الملف و استخدامه.

نماذج لتصميم الإعلانات

تدقيق الشرقيّة

برنامج.....

تعليم وتحفيظ خواتيم سورة البقرة

الفتيات ١٢-٢٥

الأحد - الخميس ٤:٠٠ - ٧:٠٠

مجاني

مدرسة.....

سجلي الآن

للاستفسار 0555555555

تدقيق الشرقيّة

برنامج.....

تعليم وتحفيظ خواتيم سورة البقرة

الفتيات ١٢ - ٢٥	الفئة المستهدفة
مدرسة.....	المكان
الأحد-الخميس ٤:٠٠ - ٧:٠٠	الأيام والوقت
مجاني	الرسوم الدراسية

سجلي الآن

للاستفسار 0555555555

تدقيق الشرقيّة

اسم النشاط

تعليم وتحفيظ خواتيم سورة البقرة

الفتيات ١٢-٢٥

الأحد - الخميس ٤:٠٠ - ٧:٠٠

مجاني

مدرسة.....

سجلي الآن

للاستفسار 0555555555

اضغط هنا لتنزيل ملفات الإعلان

خلفيات لمواقع التواصل الاجتماعي



اضغط هنا لتنزيل الملف

[عودة للفهرس](#)

ملف، ورق رسمي، أظرف، بطاقة أعمال

اضغط هنا لتنزيل نموذج الملف


اضغط هنا لتنزيل نموذج الورق الرسمي

اضغط هنا لتنزيل
نموذج بطاقة الأعمال

اضغط هنا لتنزيل نماذج
أظرف بثلاث مقاسات

عودة للفهرس

خلفيات العروض التقديمية



اضغط هنا لتنزيل ملف الخلفيات

[عودة للفهرس](#)

قالب بوربوينت

(عدة صفحات ونماذج)



نموذج قالب بأوربوينت


منسق وقابل للتعديل لمختلف التصميم

فضلاً قم بتنزيل الملف في جهازك ثم استخدمه

اضغط هنا لتنزيل قالب البوربوينت

[عودة للفهرس](#)

خلفيات A4



اضغط هنا لتنزيل خلفيات التقارير

[عودة للفهرس](#)

قالب بوربوينت تقارير الداعمين

(عدة صفحات)



معلمة	208	عدد	المعلمات	مشاريع	208	عدد	المشاريع
وجه	208	عدد الأوجه	المحفوظة	فصل	208	عدد الفصول	الدراسية
خاتمة	208	عدد	الخاتمة	دارسة	208	عدد	الدارسات

ثمرات
دعمكم

فضلاً قم بتنزيل الملف في جهازك ثم استخدمه

اضغط هنا لتنزيل قالب البوربوينت

نماذج شهادات

شكر وتقدير



اضغط هنا لتنزيل نماذج الشهادات

[عودة للفهرس](#)

لوحة الشارع



اضغط هنا لتنزيل لوحة الشارع

نموذج بنر



اضغط هنا لتنزيل ملف البنر

[عودة للفهرس](#)

نموذج لوحة فصل



اضغط هنا لتنزيل ملف اللوحات

[عودة للفهرس](#)

بطاقة موظفة



اضغط هنا لتنزيل نموذج بطاقة موظف

نموذج صورة المشروع في المتجر



اضغط هنا لتنزيل القالب



تعليمات عامة

نسعى لبناء رؤية بصرية قوية، ومتكاملة،
فكُن مساهماً معنا في بنائها.

تعليمات عامة عند استخدام الدليل

- ♦ احرص على استخدام العناصر بأبعادها الصحيحة.
- ♦ لا تنسَ تثبيت الخط على جهازك، لتتمكن من استخدام الهوية بشكل صحيح.
- ♦ لا تَحَف من المساحات الفارغة والبيضاء في التصميم، وجودها يعطي التصميم بساطةً ووضوحًا.
- ♦ عندما تواجه أي مشكلة لا تتردد بطلب المساعدة.

معايير مراجعة واعتماد التصميم

الشعار

تأكد من استخدام شعار الجمعية الصحيح مع إضافة الفرع بشكل صحيح.

الألوان

تأكد من استخدام الألوان المذكورة في الهوية فقط.

الخط

تأكد من استخدام الخط الصحيح، المذكور في الدليل الإرشادي.

الأيقونات

تأكد من استخدام الأيقونات الخاصة بالهوية بأحجام موحدة، وعدم الجمع بين النمطين.

العناصر والأنماط

تأكد من استخدام العناصر بشكل متوازن دون إفراط، وبأبعاد صحيحة.

المساحات البيضاء

تأكد من وجود مساحات فارغة في التصميم، ووجود هوامش للتصميم.





شكراً لك

لا تتردد بطلب المساعدة والاستفسار
عمّا يُشكّل عليك.

نسعد بتواصلك معنا على البريد:
de.mkt@quran-er.org.sa